

제19회 빛고을독서마라톤 회원 가입 및 참가 신청 안내

I 회원 가입 방법

① 회원 가입 페이지 이동

- 빛고을독서마라톤 누리집 메인 상단의 “회원가입”을 클릭해 회원 가입 페이지로 이동합니다.



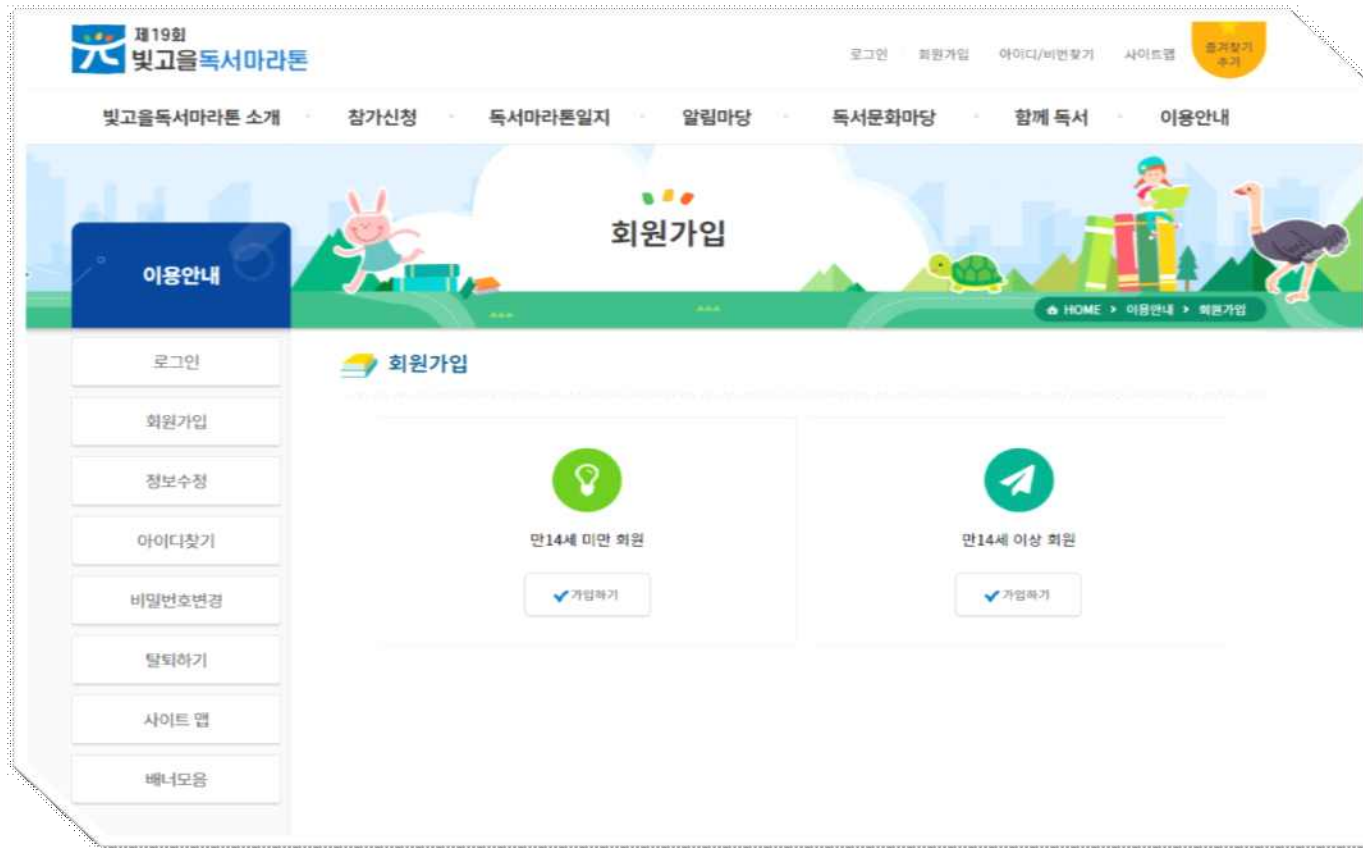
[빛고을독서마라톤 누리집 화면]



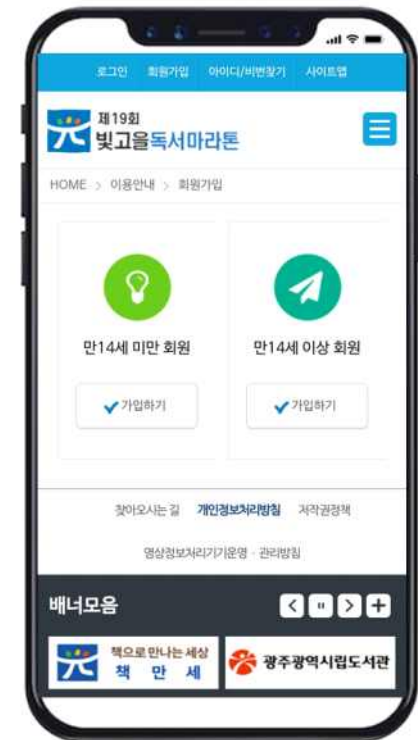
[Mobile 화면]

2 회원 구분 선택

- 만 14세 이상 회원 또는 만 14세 미만 회원을 선택합니다.



[빛고을독서마라톤 누리집 화면]



[Mobile 화면]

3-1. 만 14세 이상 회원 가입

가. 이용약관, 개인정보 수집 동의

- “이용약관, 개인정보 수집”에 “동의함”을 체크하고 “동의” 버튼을 클릭합니다.



나. 공공아이핀, 휴대폰본인인증 선택

- (공공아이핀, 휴대폰본인인증) 중 선택하여 인증합니다.
- 공공아이핀:** 아이핀 ID, 비밀번호, 문자 입력 후 “확인” 버튼을 클릭하면 인증이 완료됩니다.
- 휴대폰본인인증:** 휴대전화 통신사 선택, 필수 항목 약관 전체동의, 성명, 휴대전화 번호, 이동통신사, 생년월일, 성별을 입력 후 “확인” 버튼을 클릭하면 인증이 완료됩니다.



다. 회원가입

- 회원가입 작성 후 “확인” 버튼을 클릭하면 회원가입이 완료됩니다.



3-2. 만 14세 이상 회원 가입

가. 이용약관, 개인정보 수집 동의

- “이용약관, 개인정보 수집”에 “동의함”을 체크하고 “동의” 버튼을 클릭합니다.



나. 공공아이핀, 휴대폰본인인증 선택

- 14세 미만 회원가입은 보호자 동의 체크 후 회원가입이 가능합니다.
- 공공아이핀 또는 휴대폰 본인 인증 시 “법적 보호자” 정보로 인증 후 회원가입 해주세요.
- 공공아이핀: 아이핀 ID, 비밀번호, 문자 입력 후 “확인” 버튼을 클릭하면 인증이 완료됩니다.
- 휴대폰본인인증: 휴대폰 통신사 선택, 필수항목 약관 전체동의, 성명, 휴대폰 번호, 이동통신사, 생년월일, 성별을 입력 후 “확인” 버튼을 클릭하면 인증이 완료됩니다.



다 회원가입

- 회원 가입 시, 입력 사항은 14세 미만 아동의 정보로 회원 가입 해 주세요
- 회원가입 폼 작성 후 “확인” 버튼을 클릭하면 회원 가입이 완료됩니다.



II 아이디/비밀번호 찾기

- 아이디/비밀번호 찾기를 클릭합니다.
- 아이디 / 비밀번호 찾기 / 임시 비밀번호 발급 / 비밀번호 변경



• 아이디 찾기

성명, 이메일 입력 후 확인 가능합니다.



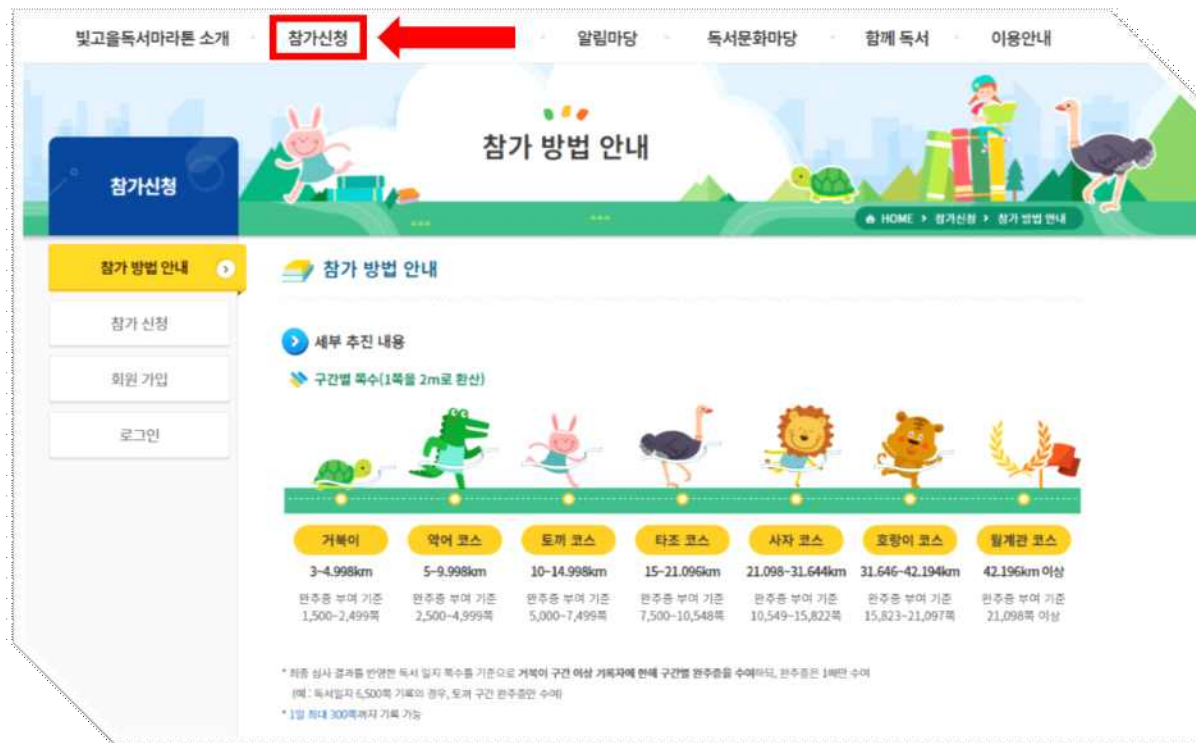
• 비밀번호 찾기

아이디, 성명, 비밀번호 변경 질문, 비밀번호 답변, 새 비밀번호, 비밀번호 확인을 입력 후 “확인” 버튼을 누르면 새 비밀번호로 변경됩니다.

- 비밀번호를 잊으셨을 경우 “임시 비밀번호 발급”을 눌러 아이디, 성명, 휴대전화 번호를 입력 후 “확인” 버튼을 누르시면 회원가입 시 입력했던 휴대전화로 임시 비밀번호가 전송됩니다.
- 임시 비밀번호로 로그인하신 후 반드시 비밀번호를 변경해 주세요.

III 빛고를 독서마라톤 참가 신청

- 독서마라톤은 회원제로 운영됩니다.
- 회원가입 후 로그인하시고 “참가신청”을 누르고, **개인정보 수정** 이후 참가가 가능합니다.
- 기존의 참가 종목 신청은 하지 않고 읽은 쪽수에 따라 구간별 완주증이 부여됩니다. 단, 완주증 부여 최소기준은 3km(1,500쪽) 이상이며, 총 7개의 구간이 있습니다.



[빛고을독서마라톤 누리집 화면]



[Mobile 화면]

IV 빛고를 독서마라톤 참가 신청

- 행사 기간에 독서마라톤 일지를 작성해야 하며, 기록할 내용은 **도서명**, **저자**, **쪽수**, **독서감상평** 등 4가지입니다.
- 하루에 읽고 기록할 수 있는 읽은 쪽수는 300쪽까지 가능합니다. 301쪽 이상은 등록할 수 없습니다.
- 하루에 2권 이상의 책을 읽은 경우도, 각 책마다 도서명, 저자, 쪽수, 독서감상평 등을 모두 기록하되, **당일에 기록 가능한 총 쪽수는 300쪽까지만 등록**할 수 있습니다.

예) 오전에 110쪽을 읽고 기록하고 오후에 130쪽을 추가 기록하면 총 240쪽으로 기록 가능합니다.

하지만 오전에 100쪽을 기록하고 오후에 205쪽을 기록하면 하루 총합이 305쪽이므로 등록이 불가능합니다.

쪽수가 초과되면 다음과 같은 메시지 창이 나타납니다. “메시지 내용: 쪽수가 초과되었습니다.”

- 독서마라톤일지 작성 시 독서 감상평은 필수이며, 독서 감상평을 기록하지 않으면 다음과 같은 메시지 창이 나타납니다.
“메시지 내용: 독서 감상평을 기록하세요.”
- 독서마라톤 일지에 기록하는 내용의 추가나 수정, 삭제 등은 당일에는 가능하지만, 당일이 지나면 다른 날에는 절대 추가·수정·삭제할 수 없으니 모든 수정은 반드시 당일에 완료해야 합니다.
- **독서 감상평** 기록은 초등학생은 30자 이상, 중등 학생 및 학부모, 시민은 50자 이상 기록해야 합니다. 글자 수가 부족하면 글자 수 부족 메시지 창이 나타납니다.

V 완주 상황 알림

- 완주한 경우: 구간별 완주 상황이 나오며, 최종 완주 구간 결정은 완주 심사 후 확정됩니다.
- 최소 3km를 완주하지 못한 경우에는 다음과 같은 메시지가 화면에 제시됩니다.



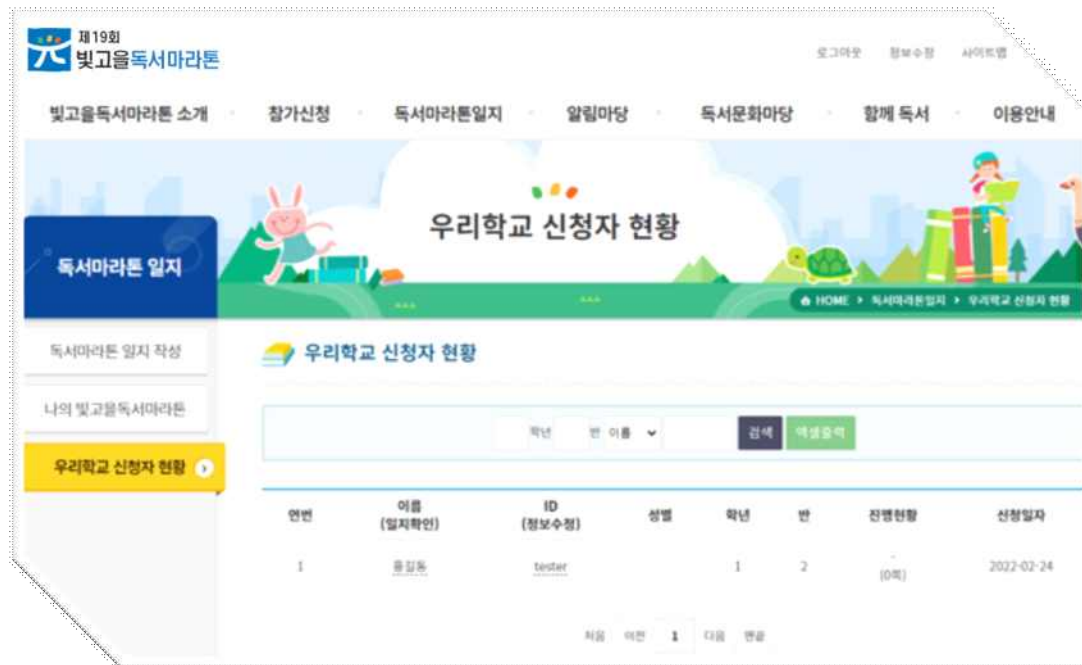
[빛고을독서마라톤 누리집 화면]



[Mobile 화면]

V 누리집 학교 관리자 메뉴

- 학교 관리자로 로그인하면 “우리 학교 신청자 현황” 메뉴를 이용하실 수 있습니다.
- 학교 관리자 권한은 해당 학교 소속 학생의 **이름, 학년, 반**의 개인정보 수정 및 신청자 명단, 소속학교 학생의 독서일지 현황 다운로드가 가능합니다.
- 우리 학교 신청자 현황에서는 전체 보기 또는 “학년, 반, 이름”으로 검색이 가능합니다.
또한 엑셀 출력 버튼을 눌러 신청자 명단을 내려받을 수 있습니다.

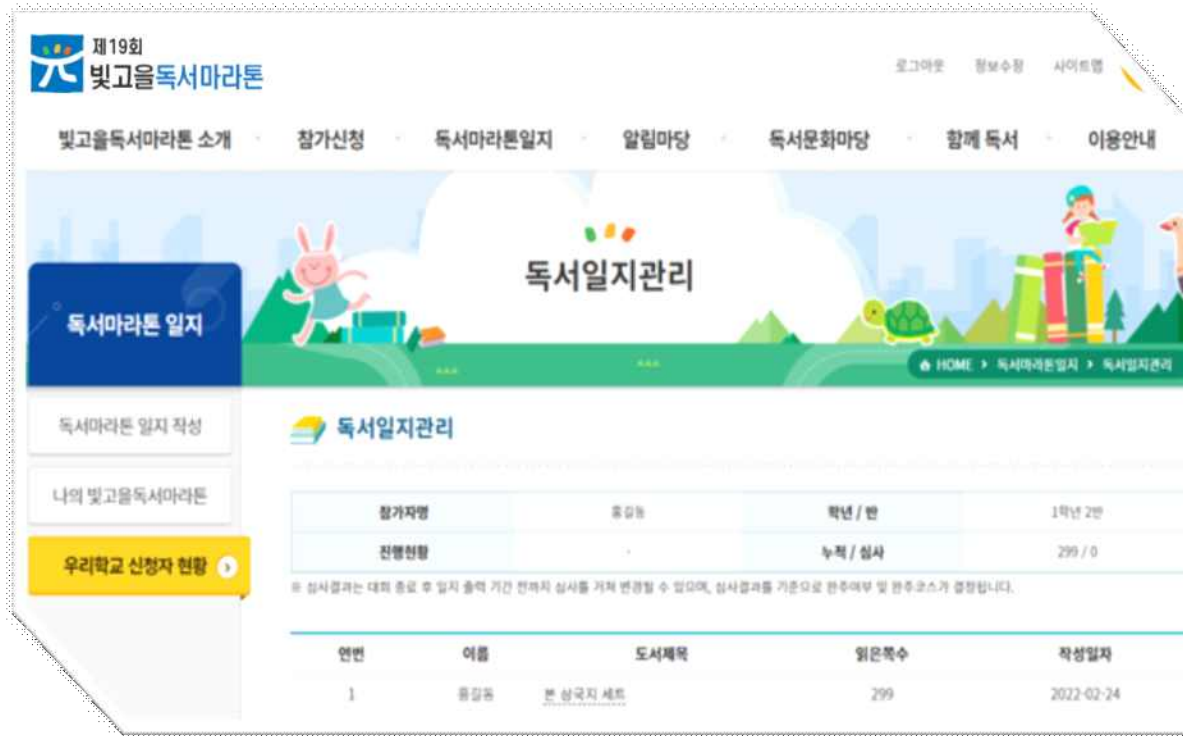


[빛고을독서마라톤 누리집 화면]



[Mobile 화면]

- “이름”을 클릭하면 해당 학생의 “독서일지 작성 기록”을 확인할 수 있으며 목록에서 “도서 제목”을 클릭하면, 상세 보기 화면이 제공됩니다.



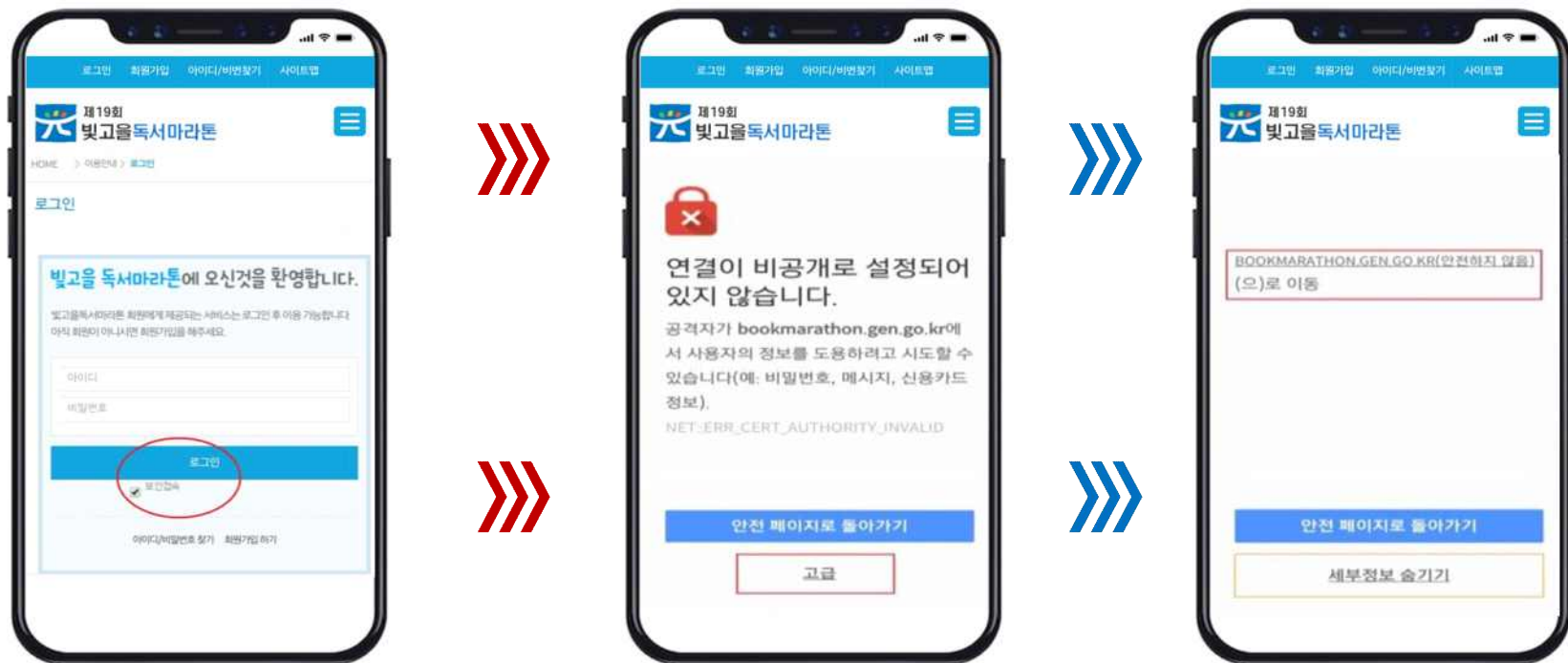
[빛고을독서마라톤 누리집 화면]



[Mobile 화면]

VI 모바일 로그인 방법

- 모바일 로그인 시 바로 로그인되지 않고 아래 메시지가 보이는 이유는, 빚고을독서마라톤이 일반 인증서가 아닌, 교육부의 보안 인증서를 이용하고 있어 뜨는 메시지이며, 다음 절차대로 로그인하시면 이용자의 모든 데이터는 보안 암호화 처리되어 전송됩니다.
- [Android 계열의 휴대전화(갤럭시 등)]: 아이디, 비밀번호 입력 후 **보안 접속 체크** → "연결이 비공개로 설정되어 있지 않습니다." 메시지가 보이는 경우 → "고급 > (안전하지 않음)으로 이동"을 클릭하시면 정상적으로 로그인하실 수 있습니다.



- [IOS 계열의 휴대전화(아이폰 등)]: 아이디, 비밀번호 입력 후 **보안 접속 체크** → "서버 신원 확인할 수 없음"이라는 메시지가 보이는 경우 → "**계속**"을 클릭하시면 정상적으로 로그인하실 수 있습니다.

